

Un workflow décisionnel dématérialisé : l'application GAUDI des Hôpitaux universitaires de Genève (HUG)

Autor(en): **Zeller, Jean-Daniel**

Objektyp: **Article**

Zeitschrift: **Arbido**

Band (Jahr): - **(2010)**

Heft 2: **Records Management in Verwaltung und Privatwirtschaft - ein neues Aufgabenfeld? = Le records management dans l'administration et l'économie privée : un nouveau territoire? = Il records management nell'amministrazione e nell'economia privata : nuovo territorio?**

PDF erstellt am: **31.05.2024**

Persistenter Link: <https://doi.org/10.5169/seals-768651>

Nutzungsbedingungen

Die ETH-Bibliothek ist Anbieterin der digitalisierten Zeitschriften. Sie besitzt keine Urheberrechte an den Inhalten der Zeitschriften. Die Rechte liegen in der Regel bei den Herausgebern.

Die auf der Plattform e-periodica veröffentlichten Dokumente stehen für nicht-kommerzielle Zwecke in Lehre und Forschung sowie für die private Nutzung frei zur Verfügung. Einzelne Dateien oder Ausdrucke aus diesem Angebot können zusammen mit diesen Nutzungsbedingungen und den korrekten Herkunftsbezeichnungen weitergegeben werden.

Das Veröffentlichen von Bildern in Print- und Online-Publikationen ist nur mit vorheriger Genehmigung der Rechteinhaber erlaubt. Die systematische Speicherung von Teilen des elektronischen Angebots auf anderen Servern bedarf ebenfalls des schriftlichen Einverständnisses der Rechteinhaber.

Haftungsausschluss

Alle Angaben erfolgen ohne Gewähr für Vollständigkeit oder Richtigkeit. Es wird keine Haftung übernommen für Schäden durch die Verwendung von Informationen aus diesem Online-Angebot oder durch das Fehlen von Informationen. Dies gilt auch für Inhalte Dritter, die über dieses Angebot zugänglich sind.

Un workflow décisionnel dématérialisé. L'application GAUDI des Hôpitaux Universitaires de Genève (HUG)

Jean-Daniel Zeller, archiviste principal,
Chancellerie. Hôpitaux universitaires
de Genève

Historique

Les Hôpitaux Universitaires de Genève ont été créés en 1995 par la fusion des cinq établissements publics médicaux du canton. Cette fusion a impliqué la création des instances suivantes:

- *Conseil de direction (CD)*, chargé de la direction courante de l'établissement (9 membres désignés es fonction, un expert associé et 2 invités)
- *Conseil d'administration (CA)*, chargé de la direction stratégique de l'établissement (21 membres élus pour 4 ans)
- *Bureau du conseil d'administration (BCA)*, composé de cinq membres du conseil d'administration et assisté de 3 membres du CD. Le BCA traite les affaires courantes et prépare les séances du CA. Par délégation du CA, le bureau exerce certaines compétences, notamment dans le domaine de la gestion du personnel.

Les décisions de ces instances représentaient en 2008 quelque 800 projets de décision.

La gestion des séances de ces instances et des documents associés a connu trois phases d'organisation:

- a) Gestion manuelle des ordres du jour et des annexes (1995–2000)
- b) Gestion des métadonnées, des ordres du jour et des procès-verbaux par une application de base de données MS-Access, nommée GAUDI (2000–2009), développée par le service organisation des HUG
- c) Gestion en mode workflow intégré (nouveau GAUDI dès fin 2009) qui est l'objet de cette présentation

GAUDI est l'acronyme de la Gestion Automatique des Documents des Instances.

Analyse de la migration

L'application Access mise en œuvre dès 2000 n'était pas soutenue par le service informatique, et sa pérennité ne se trouvait pas garantie à long terme. D'autre part, l'évolution des travaux des instances nécessitait une certaine évolution. Le service informatique devait donc proposer un nouvel outil répondant aux standards de développement informatique des HUG.

Les améliorations souhaitées de l'application initiale étaient les suivantes:

- a) La numérotation des dossiers changeait lors de chaque passage d'un même dossier dans des instances différentes, ce qui obligeait la constitution d'index manuels pour assurer le suivi des dossiers. La nouvelle application attribue un seul numéro à une affaire
- b) La maîtrise de l'intégralité des annexes dans la base GAUDI
- c) La gestion des signatures numérisées des présidents du CA nonobstant le changement quadriennal de la présidence
- d) Le réalignement de la gestion des ordres du jour qui avaient peu à peu divergé
- e) L'intégration des données provenant de la base de données sans passer par une édition dans Word, dont la gestion s'avérait particulièrement chronophage pour la chancellerie
- f) La recherche des anciennes décisions par un instrument d'indexation multicritère convivial (elle n'était possible que si les numéros de référence étaient connus, obligeant la gestion parallèle d'un fichier index-matière sous Excel).
- g) L'application assure une fonction d'archivage

La principale nouveauté que le nouvel outil devait offrir était la possibilité de gérer tout le processus décisionnel des

instances sans l'utilisation de papier. Cette analyse a conduit à une étude d'opportunité finalisée en septembre 2009

L'application proposée consiste en l'intégration des outils suivants:

- Une application de workflow (Vdoc-Process)
- Une base documentaire (FileCenter de Vdoc)
- Un générateur de documents PDF (à partir de la base de données, développée à l'interne)
- Un portail web qui permet le travail collaboratif facilement accessible sur la plateforme des HUG

Fonctionnalités de la nouvelle application

Trois processus sont gérés par le workflow décisionnel GAUDI:

Projet de décision: Projet → décision → suivi

Projet de délibération: Projet → décision/information → suivi

Gestion des séances: Ordre du jour → gestion de séance → suivi

Typologie des projets de décision:

Cette typologie est structurée par grands domaines d'activités et peut aller jusqu'à 4 niveaux de détail, comme le montre l'exemple ci-dessous:

Niveau	Domaine
1	Affaire de personnel
2	Médical
3	Médecin ou pharmacien chef de service
4	Désignation Engagement Nomination fonctionnaire Responsabilité ad intérim Suppléance

Il faut descendre au dernier niveau disponible pour obtenir un modèle de décision (voir fig. 2). Il y a actuellement

12 domaines de niveau 1 et 79 modèles de décision.

Ces modèles sont un facteur considérable de fiabilité et de rapidité dans la génération des décisions. En effet, toutes les références réglementaires et le formalisme décisionnel sont pré-rédigés, ce qui permet au rédacteur de n'introduire que les éléments d'information particuliers à la décision et d'éventuels destinataires de la décision. Si un type de décision change de base réglementaire, une seule modification dans le modèle suffit pour conformer toutes les décisions ultérieures, ce qui allège d'autant le travail de validation effectué par la chancellerie.

Structure de l'indexation des documents

Dès l'initialisation du processus, un identifiant unique est généré, structuré comme suit:

Année courante (XX)/Code (décision = 0/délibération = 1)/N° séquentiel annuel (NNN)/Instance (CD, BCA, CA). Par ex: 090504-CD indique le 504^e processus de décision de l'année 2009 initié par le CD.

Processus de décision

Etape préparation

Le choix du type de décision ouvre un modèle pré-rempli (voir fig. 1 et 2). Le préparateur du projet de décision complète les différents champs, ajoute les annexes (obligatoirement produites au format PDF) et précise les destinataires de la décision (groupes ou personnes – avec une option d'embargo).

Il peut à tout moment visualiser le document dans son format PDF final (il est généré à la volée à partir de la base de données dans son état du moment). Il peut également à tout moment visualiser à quelle étape du processus se trouve le projet qu'il a soumis.

Une fois le projet finalisé, il passe à l'état vérification, le préparateur n'a alors plus accès au document en mode actif (mais il peut le visualiser dans le volet «mes documents», voir figures 3 et 5), à moins que le vérificateur ne le lui renvoie pour modification.

Le changement d'étape génère un courriel vers les vérificateurs et met le projet

Figure 1: Choix du type de document à l'étape de rédaction

Figure 2: Modèle de documents sous forme de base de données

Référence	Objet	Etapes en cours	Point séance	Chapitre OI	Présenté par	Date séance	Date de création	Type de séance
090504-CD	TEST - JDZE Désignation ad interim du chef du département.	Création Projet de Décision					25 nov. 2009	CD

Figure 3: Tableau de suivi des décisions pour le rédacteur

de décision dans leur file d'attente des documents à traiter.

Etape vérification

La vérification est assumée par les collaboratrices de la chancellerie. Si une modification est nécessaire, le vérificateur rend le document disponible au préparateur avec un commentaire. Un message de notifications est automatiquement envoyé au préparateur (le document est alors de nouveau acces-

sible dans le répertoire «mes documents» et est signalé comme à traiter dans la fenêtre «mes tâches» du préparateur).

Les vérificateurs rajoutent en outre une référence et le présentateur de la décision au CD (en principe un membre du CD concerné par le type de décision). Une fois le processus vérification terminé, le projet passe à la phase «candidat à l'ordre du jour»

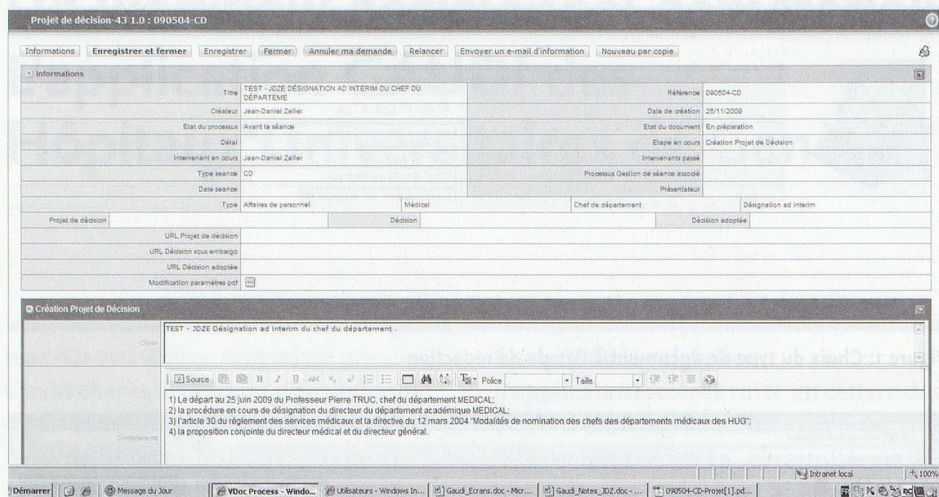


Figure 4: Métadonnées présentes à la fin de l'étape rédaction. L'icône en haut à droite permet de visualiser l'étape dans laquelle se trouve le processus (voir fig. 5 ci-dessous). L'icône imprimante immédiatement en dessous permet d'imprimer le PDF correspondant.

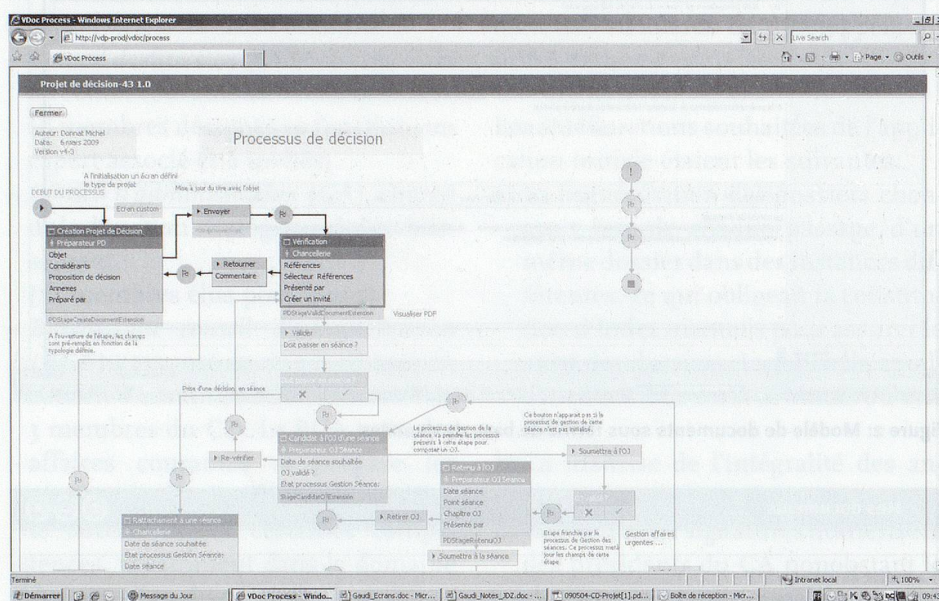


Figure 5: Affichage des étapes du processus. Les boîtes en foncé figurent les étapes réalisées, la boîte liserée de rouge est celle en cours, les boîtes en clair représentent les étapes à venir.

Etape préparation de l'ordre du jour

Préalablement à la création de l'ordre du jour, une séance est ouverte automatiquement dans le module de paramétrage de GAUDI, sur la base de l'agenda des différentes instances introduit en début d'année.

La chancellerie attribue les projets candidats (affichés sous forme de liste des candidats) dans le bloc adéquat de projet d'ordre du jour. Cette opération s'effectue par un simple glisser-coller qui récupère dans l'ordre du jour les liens vers les projets de décisions disponibles dans le FileCenter de l'application. L'ordre du jour présente les dossiers avec la référence des documents qui sont «cliquables».

Rubriques de l'ordre du jour (du CD):

La structure des ordres du jour diffère légèrement selon les instances.

1. Approbation du PV
2. Affaires urgentes
3. Projets institutionnels
4. Décisions
5. Délibérations
6. Information des membres du CD
7. Divers

L'ordre du jour est validé par le secrétaire général puis par le directeur général. A ce stade, un objet peut être:

- Retiré (= déplacement dans la liste des candidats) pour être agendé ultérieurement
- Renvoyé pour correction (idem + retour à l'étape création)

Une fois l'ordre du jour validé, il est généré au format PDF.

Etape gestion des séances

Avant la séance, les membres de l'instance concernée reçoivent l'ordre du jour par courriel. Cet envoi est généré automatiquement par l'application. Ce document PDF permet d'accéder aux projets de décision et aux annexes par simple clic.

Lors de la séance, les projets de décisions sont affichés à l'écran, et les décisions (approbation sans changement, approbation avec amendement, renvoi à une séance ultérieure, rejet) sont notées par la procès-verbaliste. Les décisions sont reportées dans la base de données immédiatement après la séance. Ces décisions sont soumises à embargo jusqu'à l'approbation du procès-verbal à la séance suivante.

Une fois les décisions saisies, un «projet de procès-verbal» est généré en PDF. Il est validé par le secrétaire général et le directeur général, puis diffusé sous embargo aux membres de l'instance avec les décisions associées.

Etape gestion du suivi de la séance

Une fois le procès-verbal approuvé, il est édité au format PDF comme «procès-verbal adopté» et les décisions adoptées communiquées aux différents destinataires. Comme ceux-ci ont été prédéterminés lors de la phase rédaction, cette opération s'effectue automatiquement selon deux modalités:

- Diffusion d'un courriel contenant le lien vers le fichier PDF disponible dans le FileCenter pour les destinataires internes aux HUG
- Diffusion d'un courriel avec la décision en pièce jointe pour les destinataires externes aux HUG n'ayant pas accès au FileCenter

Un certain nombre de décisions du Comité de direction sont en fait des préavis pour une instance supérieure (BCA, CA). Ces documents deviennent donc des projets de décisions de ces nouvelles instances et sont déposés dans les ordres du jour correspondant selon la même modalité décrite ci-dessus.

Indexation et archivage

Les projets de décisions étant générés par la base de données, ils sont indexés

dès leur création et complétés au fur et à mesure de l'avancement du processus, alors que leurs métadonnées sont disponibles pour une recherche multicritères étendue (voir figure 4).

Les décisions quant à l'archivage ne sont pas encore prises, compte tenu de la mise en œuvre très récente de l'application. Plusieurs scénarios sont envisageables.

Archivage sous forme papier

Comme toutes les étapes sont formalisées par un PDF, il suffit d'éditer ces textes sous forme papier pour produire une série documentaire en continuité avec les anciennes séries. Bien que ces informations restent disponibles dans

la base de données, dans une logique papier, il faudrait mettre en place la génération d'un index annuel à partir des métadonnées de la base, et laisser ouverte la possibilité de générer un index rétrospectif.

Archivage électronique

Le système informatique des HUG étant suffisamment sécurisé, il apparaît que la base de données constitue elle-même l'archive des décisions institutionnelles. Ceci peut actuellement être géré au sein du système informatique des HUG, par contre sa conservation à long terme par les archives d'Etat n'est actuellement pas possible, ces dernières n'ayant pas encore à disposition

une infrastructure d'archivage électronique adéquat.

Conclusions

La mise en œuvre de cette application a permis aux HUG:

- a) De normaliser et de faciliter la rédaction des projets de décision
- b) De diminuer drastiquement le temps de traitement des décisions (estimé à un 50% ETP) par des économies dans la préparation, la vérification, la correction, la manutention de dossiers, la consommation de papier, les envois; ceci tant au niveau des préparateurs que de la chancellerie
- c) D'éliminer la production et la diffusion de photocopies utilisées pour les

ABSTRACT

Ein entmaterialisierter Entscheidungsworkflow: Die Anwendung GAUDI des Universitätsspitals Genf (HUG)

Das Universitätsspital Genf (Hôpitaux Universitaires de Genève, HUG) wurde 1995 durch die Fusion von fünf öffentlichen medizinischen Einrichtungen des Kantons gegründet. Diese Fusion zog die Schaffung folgender drei Instanzen nach sich:

- Direktionsrat (Conseil de direction, CD),
- Verwaltungsrat (Conseil d'administration, CA),
- Büro des Verwaltungsrates (Bureau du conseil d'administration, BCA).

Die Entscheidungen dieser Instanzen entsprachen im Jahre 2008 ungefähr 800 Entscheidungsprojekten.

Die Verwaltung der Sitzungen dieser Instanzen und der dazugehörigen Dokumente hat verschiedene organisatorische Phasen durchlaufen, bis sie schliesslich mit GAUDI, Akronym für «Gestion AUTomatique des Documents des Instances» (= Automatische Schriftgutverwaltung der Entscheidungsinstanzen), zu einem erfolgreichen Abschluss gekommen ist. Die dafür entwickelte Anwendung besteht aus den folgenden Werkzeugen:

- einer Workflow-Anwendung
- einer Dokumentendatenbank
- einem Werkzeug zur Formatumwandlung in PDF
- einem Web-Portal

Vorbereitungsphase: Die Wahl der Art der Entscheidung öffnet ein vorausgefülltes Modell.

Überprüfungsphase: Die Überprüfung wird von den Mitarbeiterinnen der Kanzlei übernommen.

Phase der Vorbereitung der Traktandenliste: Die Kanzlei teilt die vorgeschlagenen Projekte dem jeweiligen Projektblock der Traktandenliste zu. Dies geschieht durch einen einfachen Vorgang des Drag&Drop.

Phase der Sitzungsverwaltung: Die Mitglieder der betroffenen Instanz erhalten die Traktandenliste per E-Mail. Dieses PDF-Dokument ermöglicht den Zugang zu den Entscheidungsprojekten und zu den Anhängen durch einen einfachen Klick.

Phase der Sitzungsnachbereitung: Sobald das Protokoll genehmigt ist, wird es im PDF-Format als «angenommenes Sitzungsprotokoll» abgelegt, und die getroffenen Entscheidungen werden den verschiedenen Empfängern mitgeteilt.

Die Entscheidungen bezüglich der Archivierung sind, angesichts der Einführung der Anwendung erst vor kurzer Zeit, noch nicht getroffen worden. Zwei Szenarien sind vorstellbar: eine Papier- oder eine elektronische Archivierung.

Die Einführung dieser Anwendung hat dem Universitätsspital erlaubt,

- a) die Redaktion der Entscheidungsprojekte zu vereinheitlichen und zu vereinfachen;
- b) die Entscheidungszeiten drastisch zu verkürzen (geschätzt um ca. 50%);
- c) die Herstellung und Verteilung von Fotokopien, die in den Sitzungen benutzt und oft unmittelbar danach weggeworfen wurden, zu vermeiden;
- d) aktiv am Gesamtprojekt Paperless teilzunehmen, das im Rahmen einer Verbesserung der Ökobilanz der HUG angesiedelt ist;
- e) die Prozesse der Verteilung der getroffenen Entscheidungen zu automatisieren und sicherzustellen;
- f) unmittelbar am Ende des Prozesses automatisch die Metadaten zu erzeugen, die über den Kontext der Entscheidungen Auskunft geben und gleichzeitig eine leistungsfähige Suche nach verschiedenen Kriterien ermöglichen;
- g) eine Endarchivierung sicherzustellen, gleich, welche Form der Erhaltung gewählt wird.

Übersetzung: Annkristin Schlichte

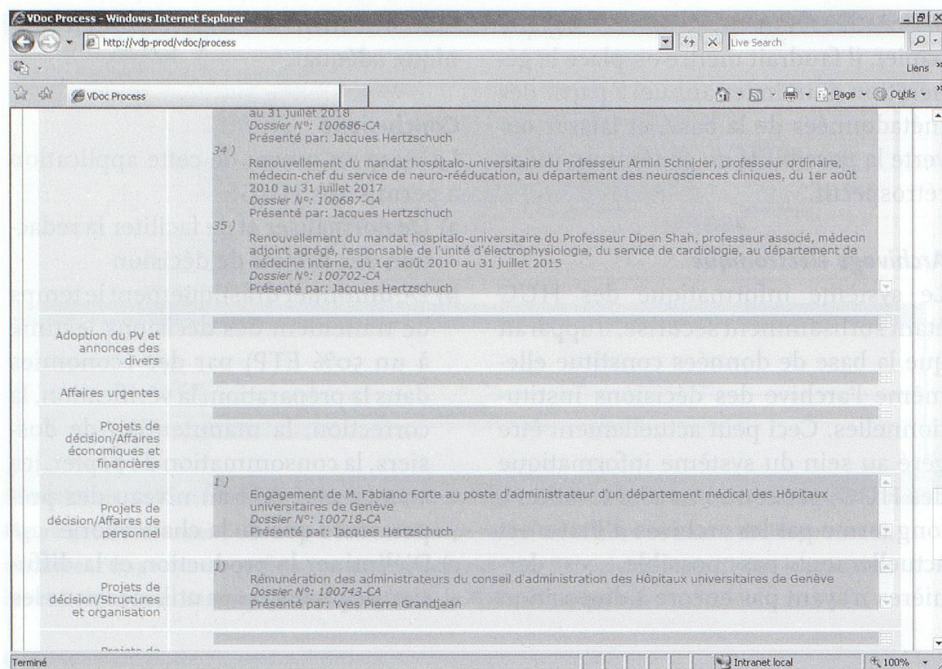


Figure 6: Constitution de l'ordre du jour à partir des projets de décisions (candidat à l'ordre du jour). La case du haut regroupe les candidats à l'ordre du jour, les cases en dessous se réfèrent aux objets de l'ordre du jour

- f) De produire immédiatement au fil du processus des métadonnées renseignant le contexte des décisions de manière automatisée, permettant une recherche multicritères performante
- g) De garantir un archivage à terme, quelles que soient les options de conservation choisies

Contact: jean-daniel.zeller@hcuge.ch

Annexe – Liste des catégories de types de documents

1. Affaires de personnel
2. Affaires juridiques
3. Budgets
4. Commissions et représentation
5. Comptes
6. Conventions
7. Inconnu
8. Informatique
9. Normes et règlements
10. Organigramme
11. Projets institutionnels
12. Rapports annuels

séances et souvent jetées immédiatement après

- d) De participer activement au projet institutionnel Paperless situé dans

une démarche d'écobilan des HUG

- e) D'automatiser et de sécuriser le processus de diffusion des décisions adoptées

Records Management als Basisdienstleistung für die Gesamtverwaltung

Peter Schneider, Projektleiter LAEDAG, Staatsarchiv Aargau

Für die kantonale Verwaltung des Kantons Aargau sollen zur Umsetzung von Records Management die Dateiablagen hinsichtlich Revisionstauglichkeit und Archivierbarkeit mit der Einführung einer entsprechenden Serviceplattform verbessert werden.

Das Projekt der «langfristigen Archivierung elektronischer Daten des Kantons Aargau» (LAEDAG) wurde entsprechend der VSA-Strategiestudie von 2002 darauf ausgerichtet, die Archivierungsfragen der Records-Management-Thematik nachzuordnen.

Denn nur aus einer strukturierten Datenablage kann eine effiziente und nutzbringende Archivierung erfolgen, und nur eine ordnungsgemässe Aktenführung vermag den Anforderungen von Öffentlichkeitsprinzip, Datenschutz und Revisionstauglichkeit zu genügen. In diesem Zusammenhang soll ab 2012 für die kantonale Verwaltung des Kantons Aargau ein Records-Management-System(RMS)-Serviceplattform eingeführt werden.

Zwar steht bereits seit Mitte der Neunzigerjahre des letzten Jahrhunderts zur Führung der Parlaments- und Regierungsgeschäfte ein departementsübergreifendes Geschäftskontrollsystem im Einsatz. Eine verwaltungsweite

Ausbreitung wurde hierbei allerdings nicht angestrebt, sodass die Daten, welche nicht in Fachanwendungen verwaltet werden, nach wie vor auf File-Shares liegen.

Die Erkenntnisse aus den bisherigen Projektarbeiten haben dazu geführt, Records Management für die kantonale Verwaltung des Kantons Aargau auf die Ablagenstrukturierung zu fokussieren. Daher soll im Rahmen der IT-Gesamtarchitektur eine entsprechende Basisdienstleistung zur Verfügung gestellt werden, welche zudem erlaubt, Dateien aus Umsystemen nach den Vorgaben einer ordnungsgemässen Aktenführung zu verwalten. Durch die Nutzung des Systems soll